

Entidade: Mão Solidária - Assoc. de Apoio a Dist. Alimentar na RAM


BALANÇO

dezembro/2022

Unidade Monetária (Euro)

	Notas	Unidade Monetária (Euro)	
		31-12-2022	31-12-2021
Activo			
Activo não Corrente			
Activos Fixos Tangíveis	5	83 978,59 €	45 401,87 €
Bens do Património Histórico e Cultural		0,00 €	0,00 €
Propriedades de Investimento		0,00 €	0,00 €
Activos Intangíveis		0,00 €	0,00 €
Investimentos Financeiros	6	3 585,45 €	2 878,59 €
Fundadores/ Beneméritos/ Patrocinadores/ Doadores/ Associados/ Membros		0,00 €	0,00 €
		87 564,04 €	48 280,46 €
Activo Corrente			
Inventários	7.2	57 874,38 €	74 490,12 €
Clientes		0,00 €	0,00 €
Adiantamentos a Fornecedores		0,00 €	0,00 €
Estado e outros entes públicos		5 491,11 €	0,00 €
Fundadores/ Beneméritos/ Patrocinadores/ Doadores/ Associados/ Membros		0,00 €	0,00 €
Outras Contas a Receber		0,00 €	0,00 €
Diferimentos		0,00 €	0,00 €
Outros Activos Financeiros		0,00 €	0,00 €
Caixa e Depósitos Bancários		267 924,58 €	188 372,88 €
		331 290,07 €	262 863,00 €
Total do Activo		418 854,11 €	311 143,46 €
Fundos Patrimoniais e Passivo			
Fundos Patrimoniais			
Fundos		0,00 €	0,00 €
Excedentes Técnicos		0,00 €	0,00 €
Reservas		0,00 €	0,00 €
Resultados Transitados		253 113,36 €	134 846,64 €
Excedentes de Revalorização		0,00 €	0,00 €
Outras Variações nos Fundos Patrimoniais		0,00 €	0,00 €
Resultado Líquido do Período	10.1	121 693,99 €	118 266,72 €
Total dos Fundos Patrimoniais		374 807,35 €	253 113,36 €
Passivo			
Passivo não Corrente			
Provisões		0,00 €	0,00 €
Provisões Específicas		0,00 €	0,00 €
Financiamentos Obtidos		0,00 €	0,00 €
Outras Contas a Pagar		0,00 €	0,00 €
		0,00 €	0,00 €
Passivo Corrente			
Fornecedores		6 207,66 €	9 721,84 €
Adiantamento de Clientes		0,00 €	0,00 €
Estado e outros entes públicos	12.1	3 449,25 €	3 982,28 €
Fundadores/ Beneméritos/ Patrocinadores/ Doadores/ Associados/ Membros		0,00 €	0,00 €
Financiamentos Obtidos		0,00 €	0,00 €
Diferimentos	12.3	13 481,43 €	27 000,00 €
Outras Contas a Pagar	12.2	20 908,42 €	17 325,98 €
Outros Passivos Financeiros		0,00 €	0,00 €
		0,00 €	0,00 €
		44 046,76 €	58 030,10 €
Total do Passivo		44 046,76 €	58 030,10 €
Total dos Fundos Patrimoniais e do Passivo		418 854,11 €	311 143,46 €

CONTABILISTA CERTIFICADO
Nº 58202



A DIREÇÃO




Entidade: Mão Solidária - Assoc. de Apoio a Dist. Alimentar na RAM

DEMONSTRAÇÃO DE RESULTADOS - POR FUNÇÕES

dezembro/2022

	NOTAS	Exercícios	
		2022	2021
Vendas e Prestação de Serviços	8.2	285,00	260,00
Custo das Vendas e das Prestações de Serviço	7.3	-1 045 244,36	-1 169 684,09
Resultado Bruto		-1 044 959,36	-1 169 424,09
Outros Rendimentos	8.2 / 12.6	1 410 586,11 €	1 525 773,16 €
Gastos de Distribuição		0,00	0,00
Gastos Administrativos	12.4 / 12.5	-226 533,26	-219 300,15
Gastos de Investigação e Desenvolvimento		0,00	0,00
Outros Gastos	12.6	-17 399,50	-18 782,20
Resultados Operacionais	10.1	121 693,99	118 266,72
Gastos de financiamento (líquidos)		0,00	0,00
Resultados antes impostos	10.1	121 693,99	118 266,72
Imposto sobre o rendimento do período		0,00	0,00
Resultados líquidos do período	10.1	121 693,99	118 266,72

CONTABILISTA CERTIFICADO
Nº 58202



A DIREÇÃO



Entidade: Mão Solidária - Assoc. de Apoio a Dist. Alimentar na RAM

DEMONSTRAÇÃO DOS RESULTADOS - POR NATUREZA

dezembro/2022

	NOTAS	Exercícios	
		2022	2021
Rendimentos e Gastos			
(+) Vendas e serviços Prestados	8.2	285,00 €	260,00 €
(+) Subsídios, doações e legados à exploração	8.2	1 410 276,11 €	1 524 347,14 €
(+/-) Variação nos inventários da produção		0,00 €	0,00 €
(+) Trabalhos para a própria entidade		0,00 €	0,00 €
(-) C.M.V.M.C.	7.3	-1 045 244,36 €	-1 169 684,09 €
(-) Fornecimentos e serviços externos	12.4	-94 966,26 €	-86 889,06 €
(-) Gastos com o pessoal	12.5	-131 567,00 €	-132 411,09 €
(-/+) Ajustamentos de inventários (perdas/reversões)		0,00 €	0,00 €
(-/+) Imparidade de dívidas a receber (perdas/reversões)		0,00 €	0,00 €
(-/+) Provisões (aumentos/reduções)		0,00 €	0,00 €
(-/+) Provisões Específicas (aumentos/reduções)		0,00 €	0,00 €
(-/+) Outras Imparidades (perdas/reversões)		0,00 €	0,00 €
(+/-) Aumentos/reduções de justo valor	12.6	310,00 €	1 426,02 €
(+) Outros rendimentos e ganhos	12.6	-565,92 €	-2 820,49 €
(-) Outros gastos e perdas			
Resultados antes de Depreciações, gastos de financiamento e impostos = EBITDA		138 527,57 €	134 228,43 €
(-/+) Gastos/reversões de depreciação e de amortização		-16 833,58 €	-15 961,71 €
Resultado Operacional (antes de gastos de financiamento e impostos) = EBIT	10.1	121 693,99 €	118 266,72 €
(+) Juros e rendimentos similares obtidos:		0,00 €	0,00 €
(-) Juros e gastos similares suportados:		0,00 €	0,00 €
Resultados Antes Impostos	10.1	121 693,99 €	118 266,72 €
(-/+) Imposto sobre o rendimento do período	10.1	0,00 €	0,00 €
Resultado líquido do período	10.1	121 693,99 €	118 266,72 €

CONTABILISTA CERTIFICADO
Nº 58202

A DIREÇÃO

Entidade: Mão Solidária - Assoc. de Apoio a Dist. Alimentar na RAM


**DEMONSTRAÇÃO DOS FLUXOS DE CAIXA
MÉTODO DIRETO**

dezembro/2022


Unidade Monetária (Euro)

	NOTAS	PERÍODO	
		31-12-2022	31-12-2021
FLUXOS DE CAIXA DAS ATIVIDADES OPERACIONAIS			
Recebimentos de Clientes e Utentes		108 766,30	95 067,59
Pagamentos de Subsídios		0,00	0,00
Pagamentos de Apoios		0,00	0,00
Pagamentos de Bolsas		0,00	0,00
Pagamentos a fornecedores		-142 248,92	-86 530,08
Pagamentos ao pessoal		-132 792,08	-128 766,20
Caixa gerada pelas Operações		-166 274,70	-120 228,69
Pagamento/ recebimento do imposto sobre o rendimento		0,00	0,00
Outros recebimentos/ pagamentos		-12 875,86	-9 132,94
Fluxos de Caixa das Atividades Operacionais (1)		-179 150,56	-129 361,63
FLUXOS DE CAIXA DAS ATIVIDADES DE INVESTIMENTO			
Pagamentos respeitantes a:			
Ativos Fixos Tangíveis		0,00	0,00
Ativos Intangíveis		0,00	0,00
Investimentos Financeiros		0,00	0,00
Outros Ativos		0,00	0,00
Recebimentos provenientes a:			
Ativos Fixos Tangíveis		0,00	0,00
Ativos Intangíveis		0,00	0,00
Investimentos Financeiros		0,00	0,00
Outros Ativos		0,00	0,00
Subsídios ao Investimento		0,00	0,00
Juros e Rendimentos Similares		0,00	0,00
Dividendos		0,00	0,00
Fluxos de Caixa das Atividades de Investimento (2)		0,00	0,00
FLUXOS DE CAIXA DAS ATIVIDADES DE FINANCIAMENTO			
Recebimentos provenientes de:			
Financiamentos Obtidos		0,00	0,00
Realizações de Capital e de outros Instrumentos de Capital Próprio		0,00	0,00
Cobertura de Prejuízos		0,00	0,00
Doações		0,00	0,00
Outras Operações de Financiamento		258 702,26	217 579,47
Pagamentos respeitantes a:			
Financiamentos Obtidos		0,00	0,00
Juros e Gastos Similares		0,00	0,00
Dividendos		0,00	0,00
Reduções de Capital e de outros Instrumentos de Capital Próprio		0,00	0,00
Outras Operações de Financiamento		0,00	0,00
Fluxos de Caixa das Atividades de Financiamento (3)		258 702,26	217 579,47
Variação de caixa e seus equivalentes (4) = (1) + (2) + (3)		79 551,70	88 217,84
Efeito das Diferenças de Câmbio		0,00	0,00
Caixa e seus equivalentes no início do período (a)		188 372,88	100 155,04
Caixa e seus equivalentes no fim do período (b)		267 924,58	188 372,88
(4) = (b) - (a)		79 551,70	88 217,84

CONTABILISTA CERTIFICADO
Nº 58202



A DIREÇÃO



Entidade: Mão Solidária – Assoc. de Apoio a Dist. Alimentar na RAM

DEMONSTRAÇÃO DAS ALTERAÇÕES NOS FUNDOS PATRIMONIAIS

2021

Unidade Monetária (Euro)

DESCRÇÃO	Notas	Fundos Patrimoniais atribuídos aos Instituidores da Empresa-Mãe							Total do Capital Próprio	
		Fundos	Excedentes Técnicos	Reservas	Resultados Translatados	Ajustamentos em ativos Financeiros	Excedentes de Revalorização	Outras variações nos Fundos Patrimoniais		Resultado Líquido do Período
1 POSICÃO NO INÍCIO DO PERÍODO N-1		0,00	0,00	0,00	75.447,42	0,00	0,00	0,00	59.399,22	134.846,64
ALTERAÇÕES NO PERÍODO										
Primeira adoção do novo referencial Contabilístico										0,00
Alterações de Políticas Contabilísticas										0,00
Diferenças de Conversão de Demonstrações Financeiras										0,00
Realização do Excedente de Revalorização de Ativos Fixos Tangíveis e Intangíveis										0,00
Excedentes de revalorização de Ativos Fixos Tangíveis e Intangíveis e respectivos Variações										0,00
Ajustamentos por Impostos Diferidos										0,00
Outras Alterações Reconhecidas no Capital Próprio										0,00
2		0,00	0,00	0,00	59.399,22	0,00	0,00	0,00	0,00	0,00
3	10.1	0,00	0,00	0,00	59.399,22	0,00	0,00	0,00	0,00	0,00
4=2+3		0,00	0,00	0,00	59.399,22	0,00	0,00	0,00	0,00	118.766,72
RESULTADO LÍQUIDO DO PERÍODO										118.766,72
RESULTADO EXTENSIVO										118.766,72
OPERAÇÕES COM INSTITUIDORES NO PERÍODO										
Fundos		0,00	0,00	0,00	0,00	0,00	0,00	0,00	0,00	0,00
Subsídios, doações e legados		0,00	0,00	0,00	0,00	0,00	0,00	0,00	0,00	0,00
Outras Operações		0,00	0,00	0,00	0,00	0,00	0,00	0,00	0,00	0,00
5		0,00	0,00	0,00	0,00	0,00	0,00	0,00	0,00	0,00
6=1+2+3+4		0,00	0,00	0,00	134.846,64	0,00	0,00	0,00	118.766,72	253.113,36
POSICÃO NO FIM DO PERÍODO N-1										253.113,36

2022

Unidade Monetária (Euro)

DESCRÇÃO	Notas	Fundos Patrimoniais atribuídos aos Instituidores da Empresa-Mãe							Total do Capital Próprio	
		Fundos	Excedentes Técnicos	Reservas	Resultados Translatados	Ajustamentos em ativos Financeiros	Excedentes de Revalorização	Outras variações nos Fundos Patrimoniais		Resultado Líquido do Período
6 POSICÃO NO INÍCIO DO PERÍODO n		0,00	0,00	0,00	134.846,64	0,00	0,00	0,00	118.766,72	253.113,36
ALTERAÇÕES NO PERÍODO										
Primeira adoção do novo referencial Contabilístico										0,00
Alterações de Políticas Contabilísticas										0,00
Diferenças de Conversão de Demonstrações Financeiras										0,00
Realização do Excedente de Revalorização de Ativos Fixos Tangíveis e Intangíveis										0,00
Excedentes de revalorização de Ativos Fixos Tangíveis e Intangíveis e respectivos Variações										0,00
Ajustamentos por Impostos Diferidos										0,00
Outras Alterações Reconhecidas no Capital Próprio										0,00
7		0,00	0,00	0,00	118.766,72	0,00	0,00	0,00	-118.766,72	0,00
8	10.1	0,00	0,00	0,00	118.766,72	0,00	0,00	0,00	0,00	0,00
9=7+8		0,00	0,00	0,00	118.766,72	0,00	0,00	0,00	3.427,27	121.693,99
RESULTADO LÍQUIDO DO PERÍODO										121.693,99
RESULTADO EXTENSIVO										121.693,99
OPERAÇÕES COM INSTITUIDORES NO PERÍODO										
Fundos		0,00	0,00	0,00	0,00	0,00	0,00	0,00	0,00	0,00
Subsídios, doações e legados		0,00	0,00	0,00	0,00	0,00	0,00	0,00	0,00	0,00
Outras Operações		0,00	0,00	0,00	0,00	0,00	0,00	0,00	0,00	0,00
10		0,00	0,00	0,00	0,00	0,00	0,00	0,00	0,00	0,00
11=6+7+8+10		0,00	0,00	0,00	253.113,36	0,00	0,00	0,00	121.693,99	374.807,35
POSICÃO NO FIM DO PERÍODO N										374.807,35

CONTABILISTA CERTIFICADO
nº 58202

RESPONSABILIDADE


X

DEMONSTRAÇÕES FINANCEIRAS 2022

ESNL

A entidade Mão Solidária – Associação de Apoio à Distribuição Alimentar na RAM de acordo com o disposto na Portaria n.º 105/2011, de 14 de março de 2011 e o Decreto-Lei n.º 36-A/2011 (sempre que as Vendas e Outros Rendimentos excederem nos dois anos anteriores os 150.000€), são apresentados os seguintes modelos:

- Balanço;
- Demonstração dos Resultados por Natureza;
- Demonstração dos Resultados por Funções;
- Demonstração das alterações nos Fundos Patrimoniais;
- Demonstração dos Fluxos de Caixa;
- Anexo.



DEMONSTRAÇÕES FINANCEIRAS 2022

ESNL

BALANÇO

dezembro/2022

		Unidade Monetária (Euro)	
		Notas	
			31-12-2022
			31-12-2021
Activo			
Activo não Corrente			
Activos Fixos Tangíveis	5	83 978,59 €	45 401,87 €
Bens do Património Histórico e Cultural		0,00 €	0,00 €
Propriedades de Investimento		0,00 €	0,00 €
Activos Intangíveis		0,00 €	0,00 €
Investimentos Financeiros	6	3 585,45 €	2 878,59 €
Fundadores/ Beneméritos/ Patrocinadores/ Doadores/ Associados/ Membros		0,00 €	0,00 €
		87 564,04 €	48 280,46 €
Activo Corrente			
Inventários	7.2	57 874,38 €	74 490,12 €
Clientes		0,00 €	0,00 €
Adiantamentos a Fornecedores		0,00 €	0,00 €
Estado e outros entes públicos		5 491,11 €	0,00 €
Fundadores/ Beneméritos/ Patrocinadores/ Doadores/ Associados/ Membros		0,00 €	0,00 €
Outras Contas a Receber		0,00 €	0,00 €
Diferimentos		0,00 €	0,00 €
Outros Activos Financeiros		0,00 €	0,00 €
Caixa e Depósitos Bancários		267 924,58 €	138 372,88 €
		331 290,07 €	262 863,00 €
Total do Activo		418 854,11 €	311 143,46 €
Fundos Patrimoniais e Passivo			
Fundos Patrimoniais			
Fundos		0,00 €	0,00 €
Excedentes Técnicos		0,00 €	0,00 €
Reservas		0,00 €	0,00 €
Resultados Transitados		253 113,36 €	134 846,64 €
Excedentes de Revalorização		0,00 €	0,00 €
Outras Variações nos Fundos Patrimoniais		0,00 €	0,00 €
Resultado Líquido do Período	10.1	12 169,99 €	118 266,72 €
Total dos Fundos Patrimoniais		374 807,35 €	253 113,36 €
Passivo			
Passivo não Corrente			
Provisões		0,00 €	0,00 €
Provisões Específicas		0,00 €	0,00 €
Financiamentos Obtidos		0,00 €	0,00 €
Outras Contas a Pagar		0,00 €	0,00 €
		0,00 €	0,00 €
Passivo Corrente			
Fornecedores		6 207,66 €	9 721,84 €
Adiantamento de Clientes		0,00 €	0,00 €
Estado e outros entes públicos	12.1	3 449,25 €	3 982,28 €
Fundadores/ Beneméritos/ Patrocinadores/ Doadores/ Associados/ Membros		0,00 €	0,00 €
Financiamentos Obtidos		0,00 €	0,00 €
Diferimentos	12.3	13 481,43 €	27 000,00 €
Outras Contas a Pagar	12.2	20 908,42 €	17 325,98 €
Outros Passivos Financeiros		0,00 €	0,00 €
		0,00 €	0,00 €
		44 046,76 €	58 030,10 €
Total do Passivo		44 046,76 €	58 030,10 €
Total dos Fundos Patrimoniais e do Passivo		418 854,11 €	311 143,46 €

DEMONSTRAÇÕES FINANCEIRAS 2022

ESNL

DEMONSTRAÇÃO DOS RESULTADOS - POR NATUREZA

dezembro/2022

Unidade Monetária (Euro)

	NOTAS	Exercícios	
		2022	2021
Rendimentos e Gastos			
(+) Vendas e serviços Prestados	8.2	285,00 €	260,00 €
(+) Subsídios, doações e legados à exploração	8.2	14 10 276,11 €	1524 347,14 €
(+/-) Variação nos inventários da produção		0,00 €	0,00 €
(+) Trabalhos para a própria entidade		0,00 €	0,00 €
(-) C.M.V.M.C.	7.3	-1045 244,36 €	-1 139 684,09 €
(-) Fornecimentos e serviços externos	12.4	-94 966,26 €	-86 889,06 €
(-) Gastos com o pessoal	12.5	-131 567,00 €	-132 411,09 €
(-/+) Ajustamentos de inventários (perdas/reversões)		0,00 €	0,00 €
(-/+) Impairidade de dívidas a receber (perdas/reversões)		0,00 €	0,00 €
(-/+) Provisões (aumentos/reduções)		0,00 €	0,00 €
(-/+) Provisões Específicas (aumentos/reduções)		0,00 €	0,00 €
(-/+) Outras Impairidades (perdas/reversões)		0,00 €	0,00 €
(+/-) Aumentos/reduções de justo valor		0,00 €	0,00 €
(+) Outros rendimentos e ganhos	12.6	310,00 €	1426,02 €
(-) Outros gastos e perdas	12.6	-565,92 €	-2 820,49 €
Resultados antes de Depreciações, gastos de financiamento e impostos = EBITDA		138 527,57 €	134 228,43 €
(-/+) Gastos/reversões de depreciação e de amortização		-16 833,58 €	-15 931,71 €
Resultado Operacional (antes de gastos de financiamento e impostos) = EBIT	10.1	121 693,99 €	118 266,72 €
(+) Juros e rendimentos similares obtidos:		0,00 €	0,00 €
(-) Juros e gastos similares suportados:		0,00 €	0,00 €
Resultados Antes Impostos	10.1	121 693,99 €	118 266,72 €
(-/+) Imposto sobre o rendimento do período		0,00 €	0,00 €
Resultado líquido do período	10.1	121 693,99 €	118 266,72 €

DEMONSTRAÇÃO DE RESULTADOS - POR FUNÇÕES

dezembro/2022

	NOTAS	Exercícios	
		2022	2021
Vendas e Prestação de Serviços	8.2	285,00	260,00
Custo das Vendas e das Prestações de Serviço	7.3	-1 045 244,36	-1 169 684,09
Resultado Bruto		-1 044 959,36	-1 169 424,09
Outros Rendimentos	8.2 / 12.6	1 410 586,11 €	1 525 773,16 €
Gastos de Distribuição		0,00	0,00
Gastos Administrativos	12.4 / 12.5	-226 533,26	-219 300,15
Gastos de Investigação e Desenvolvimento		0,00	0,00
Outros Gastos	12.6	-17 399,50	-18 782,20
Resultados Operacionais	10.1	121 693,99	118 266,72
Gastos de financiamento (líquidos)		0,00	0,00
Resultados antes impostos	10.1	121 693,99	118 266,72
Imposto sobre o rendimento do período		0,00	0,00
Resultados líquidos do período	10.1	121 693,99	118 266,72

DEMONSTRAÇÃO DAS ALTERAÇÕES NOS FUNDOS PATRIMONIAIS

2021										
Unidade Monetária (Euro)										
DESCRIÇÃO	Fundo	Fundos Patrimoniais atribuídos aos Instituidores da Empresa-Mãe					Resultado Líquido do Período	Total	Interesses Minoritários	Total do Capital Próprio
		Excedentes Técnicos	Reservas	Resultados Transferidos	Ajustamentos em Alíquotas Financeiras	Excedentes de Revalorização				
1		0,00	0,00	0,00	75.447,42	0,00	0,00	1.341.846,64		1.341.846,64
ALTERAÇÕES NO PERÍODO										
Primeira adoção do novo referencial Contabilístico								0,00		0,00
Alterações de Políticas Contabilísticas								0,00		0,00
Diferenças de Conversão de Demonstrações Financeiras								0,00		0,00
Realização do Excedente de Revalorização de Ativos Fixos Tangíveis e Intangíveis								0,00		0,00
Excedentes de revalorização de Ativos Fixos Tangíveis e Intangíveis e respectivos Variações								0,00		0,00
Ajustamentos por Impostos Diferidos								0,00		0,00
Outras Alterações Reconhecidas no Capital Próprio								0,00		0,00
2		0,00	0,00	0,00	50.399,22	0,00	0,00	50.399,22		50.399,22
3		0,00	0,00	0,00	50.399,22	0,00	0,00	50.399,22		50.399,22
4 = 2+3		0,00	0,00	0,00	50.399,22	0,00	0,00	118.266,72		118.266,72
RESULTADO LÍQUIDO DO PERÍODO										
5		0,00	0,00	0,00	0,00	0,00	0,00	0,00		0,00
OPERAÇÕES COM INSTITUIDORES NO PERÍODO										
Fundos										
Subsídios, doações e legados										
Outras Operações										
6 = 1+2+3+4		0,00	0,00	0,00	134.846,64	0,00	0,00	118.266,72		253.113,36
POSICÃO NO FIM DO PERÍODO N-1										

2022										
Unidade Monetária (Euro)										
DESCRIÇÃO	Fundo	Fundos Patrimoniais atribuídos aos Instituidores da Empresa-Mãe					Resultado Líquido do Período	Total	Interesses Minoritários	Total do Capital Próprio
		Excedentes Técnicos	Reservas	Resultados Transferidos	Ajustamentos em Alíquotas Financeiras	Excedentes de Revalorização				
6		0,00	0,00	0,00	134.846,64	0,00	0,00	118.266,72		253.113,36
ALTERAÇÕES NO PERÍODO										
Primeira adoção do novo referencial Contabilístico										0,00
Alterações de Políticas Contabilísticas										0,00
Diferenças de Conversão de Demonstrações Financeiras										0,00
Realização do Excedente de Revalorização de Ativos Fixos Tangíveis e Intangíveis										0,00
Excedentes de revalorização de Ativos Fixos Tangíveis e Intangíveis e respectivos Variações										0,00
Ajustamentos por Impostos Diferidos										0,00
Outras Alterações Reconhecidas no Capital Próprio										0,00
7		0,00	0,00	0,00	118.266,72	0,00	0,00	-118.266,72		0,00
8		0,00	0,00	0,00	118.266,72	0,00	0,00	-118.266,72		0,00
9 = 7+8		0,00	0,00	0,00	118.266,72	0,00	0,00	121.693,99		121.693,99
RESULTADO LÍQUIDO DO PERÍODO										
10		0,00	0,00	0,00	0,00	0,00	0,00	0,00		0,00
OPERAÇÕES COM INSTITUIDORES NO PERÍODO										
Fundos										
Subsídios, doações e legados										
Outras Operações										
11 = 6+7+8+10		0,00	0,00	0,00	253.113,36	0,00	0,00	121.693,99		374.807,35
POSICÃO NO FIM DO PERÍODO N										

DEMONSTRAÇÃO DOS FLUXOS DE CAIXA
MÉTODO DIRETO

dezembro/2022

Unidade Monetária (Euro)

	NOTAS	PERÍODO	
		31-12-2022	31-12-2021
FLUXOS DE CAIXA DAS ATIVIDADES OPERACIONAIS			
Recebimentos de Clientes e Utentes		108 766,30	95 067,59
Pagamentos de Subsídios		0,00	0,00
Pagamentos de Apoios		0,00	0,00
Pagamentos de Bolsas		0,00	0,00
Pagamentos a fornecedores		-142 248,92	-86 530,08
Pagamentos ao pessoal		-132 792,08	-128 766,20
Caixa gerada pelas Operações		-166 274,70	-120 228,69
Pagamento/ recebimento do imposto sobre o rendimento		0,00	0,00
Outros recebimentos/ pagamentos		-12 875,86	-9 132,94
Fluxos de Caixa das Atividades Operacionais (1)		-179 150,56	-129 361,63
FLUXOS DE CAIXA DAS ATIVIDADES DE INVESTIMENTO			
Pagamentos respeitantes a:			
Ativos Fixos Tangíveis		0,00	0,00
Ativos Intangíveis		0,00	0,00
Investimentos Financeiros		0,00	0,00
Outros Ativos		0,00	0,00
Recebimentos provenientes a:			
Ativos Fixos Tangíveis		0,00	0,00
Ativos Intangíveis		0,00	0,00
Investimentos Financeiros		0,00	0,00
Outros Ativos		0,00	0,00
Subsídios ao Investimento		0,00	0,00
Juros e Rendimentos Similares		0,00	0,00
Dividendos		0,00	0,00
Fluxos de Caixa das Atividades de Investimento (2)		0,00	0,00
FLUXOS DE CAIXA DAS ATIVIDADES DE FINANCIAMENTO			
Recebimentos provenientes de:			
Financiamentos Obtidos		0,00	0,00
Realizações de Capital e de outros Instrumentos de Capital Próprio		0,00	0,00
Cobertura de Prejuízos		0,00	0,00
Doações		0,00	0,00
Outras Operações de Financiamento		258 702,26	217 579,47
Pagamentos respeitantes a:			
Financiamentos Obtidos		0,00	0,00
Juros e Gastos Similares		0,00	0,00
Dividendos		0,00	0,00
Reduções de Capital e de outros Instrumentos de Capital Próprio		0,00	0,00
Outras Operações de Financiamento		0,00	0,00
Fluxos de Caixa das Atividades de Financiamento (3)		258 702,26	217 579,47
Variação de caixa e seus equivalentes (4) = (1) + (2) + (3)		79 551,70	88 217,84
Efeito das Diferenças de Câmbio		0,00	0,00
Caixa e seus equivalentes no início do período (a)		188 372,88	100 155,04
Caixa e seus equivalentes no fim do período (b)		267 924,58	188 372,88
(4) = (b) - (a)		79 551,70	88 217,84

DEMONSTRAÇÕES FINANCEIRAS 2022

ESNL

ANEXO

1. Identificação da Entidade:

1.1. Designação da Entidade;

Mão Solidária – Associação de Apoio à Distribuição Alimentar na RAM

1.2. Sede;

Cam. Da Ribeira Grande nº 57- C

9020-114 Funchal

1.3. Natureza da Atividade;

CAE: 94995

Associação sem fins lucrativos que visa desenvolver atividades de carácter social e humanitário para combater o problema da fome.

2. Referencial Contabilístico de preparação das Demonstrações Financeiras:

- 2.1. As Demonstrações Financeiras apresentadas têm como referencial, a Normalização Contabilística para as Entidades do Setor não Lucrativo (ESNL), tendo sido por adotada a Norma Contabilística e de Relato Financeiro para Entidades do Setor não Lucrativo (NCRF-ESNL), de acordo com o disposto na Portaria n.º 105/2011, de 14 de março de 2011 e o Decreto-Lei n.º 36-A/2011.

3. Principais Políticas Contabilísticas:

3.1. Bases de Mensuração usadas na preparação das Demonstrações Financeiras;

As Demonstrações Financeiras foram preparadas de acordo com o princípio do custo histórico, no caso dos bens do ativo fixo tangível atribuídos a título gratuito, são mensurados ao justo valor.

3.2. Outras políticas Contabilísticas;

As políticas Contabilísticas apresentadas foram aplicadas de forma consistente com o previsto na NCRF-ESNL. Em cada data de Balanço é efetuada uma avaliação da existência de evidência objetiva de imparidade, nomeadamente da qual resulte um impacto adverso nos Fluxos de Caixa futuros estimados sempre que possa ser medido de forma fiável.

a) Ativos Fixos Tangíveis

Os ativos fixos tangíveis da sociedade encontram-se registados ao custo de aquisição deduzido das respetivas depreciações acumuladas.

Os custos subsequentes são reconhecidos como ativos fixos tangíveis apenas se for provável que deles resultarão benefícios económicos futuros para a sociedade. As despesas com manutenção e reparação são reconhecidas como gastos à medida que são incorridas de acordo com o regime de acréscimo.

b) Subsídios governamentais

Os subsídios governamentais são reconhecidos inicialmente quando existe uma certeza razoável que o subsídio será recebido e que a associação irá cumprir com as condições associadas à atribuição do subsídio.

Os subsídios que compensam a sociedade pela aquisição de um ativo são reconhecidos inicialmente no capital próprio e registados em resultados numa base sistemática de acordo com a vida útil do ativo.

Os subsídios que compensam a sociedade por despesas incorridas são reconhecidos inicialmente como diferimento (passivo) e registados na demonstração dos resultados numa base sistemática, no mesmo período em que as despesas são reconhecidas.

DEMONSTRAÇÕES FINANCEIRAS 2022



ESNL

c) Inventários

O custo dos inventários inclui todos os custos de compra, custos de conversão e outros custos incorridos para colocar os inventários no seu local e na sua condição atual. O valor deduzido dos respetivos custos de venda. As saídas de armazém (consumos) são valorizadas ao FIFO como método de custeio.

d) Contas a receber

As contas a receber são inicialmente reconhecidas ao custo (entendido como a quantia nominal dos direitos contratuais envolvidos), sendo apresentadas em balanço deduzidas das perdas por imparidade que lhe estejam associadas.

As perdas por imparidade são registadas com base na avaliação regular da existência de evidência objetiva de imparidade associada aos créditos de cobrança duvidosa na data do balanço. As perdas por imparidade identificadas são registadas por contrapartida de resultados, sendo subsequentemente revertidas por resultados caso se verifique uma redução do montante da perda estimada, num período posterior.

e) Rendimentos e gastos

Os rendimentos e gastos são registados no período a que se referem independentemente do seu pagamento ou recebimento, de acordo com o princípio de contabilidade em regime de acréscimo.

O rédito compreende os montantes faturados na venda de produtos ou prestações de serviços líquidos de impostos sobre o valor acrescentado, abatimentos e descontos.

f) Resultados Financeiros

Os resultados financeiros incluem os juros pagos pelos empréstimos obtidos, os juros recebidos de aplicações efetuadas, os dividendos recebidos, os ganhos e perdas resultantes de diferenças de câmbio. Os juros são reconhecidos de acordo com regime de acréscimo.

g) Impostos sobre Rendimentos

A Associação encontra-se isenta do Imposto sobre o Rendimento das Pessoas Colectivas (IRC), ao abrigo do artigo 9º do CIRC, ficando isento também do registo de Impostos Diferidos. De acordo com a Legislação em vigor, as declarações fiscais estão sujeitas a revisão e correcção por parte das autoridades fiscais durante um período de quatro anos (dez anos para a Segurança Social, até 2000, inclusive, e cinco anos a partir de 2001), excepto quando tenham havido prejuízos fiscais, ou estejam em curso inspecções, reclamações ou impugnações, casos estes em que, dependendo das circunstâncias, os prazos são alargados ou suspensos. Assim, as declarações fiscais deste ano da Associação poderão estar sujeitas a revisão.

h) Caixa e equivalentes de caixa

A caixa e seus equivalentes englobam os valores registados no balanço com maturidade inferior a doze meses a contar da data de balanço, onde se incluem a caixa e as disponibilidades em instituições de crédito.

3.3. Principais pressupostos relativos ao futuro;

As Demonstrações Financeiras foram preparadas numa perspectiva de continuidade não tendo a entidade intenção nem a necessidade de liquidar ou reduzir drasticamente o nível das suas operações.

3.4. Principais fontes de incerteza das estimativas.

Não existem situações que afetem ou coloquem algum grau de incerteza materialmente relevante nas estimativas previstas nas Demonstrações Financeiras apresentadas.

4. Políticas Contabilísticas, alterações nas estimativas contabilísticas e erros:

4.1. Aplicação inicial de uma disposição da NCRF-ESNL com efeitos no período corrente ou em qualquer período anterior, ou com possíveis efeitos em períodos futuros:

DEMONSTRAÇÕES FINANCEIRAS 2022

ESNL

- a) Natureza da alteração na Política Contabilística;
Não aplicável.
- b) Quantia de ajustamento relacionado com períodos anteriores aos apresentados, até ao ponto que seja praticável;
Não aplicável.
- 4.2. Alteração voluntária em políticas contabilísticas com efeitos no período corrente ou em qualquer período anterior (sendo impraticável determinar a quantia de ajustamento), ou com possíveis efeitos em períodos futuros:
- a) Natureza da alteração na Política Contabilística;
Não aplicável.
- b) Razões pelas quais a aplicação da nova política Contabilística proporciona informação fiável e mais relevante;
Não aplicável.
- c) Quantia do ajustamento (até ao ponto que seja praticável) para o período corrente e cada período anterior apresentado;
Não aplicável.
- d) Quantia de ajustamento relacionado com períodos anteriores aos apresentados (até ao ponto em que seja praticável).
Não aplicável.

5. Ativos Fixos Tangíveis:

5.1. Vidas úteis e/ou as taxas de depreciação usadas;

Os Ativos Fixos Tangíveis são depreciados de acordo com os períodos de vida útil esperada dos bens, de acordo com o definido no Decreto - Regulamentar nº25/2009 de 14 de setembro.

5.2. Quantia escriturada bruta e a depreciação acumulada no início e no fim do período;

	Situação Inicial			Situação Final		
	Quantia Bruta	Depreciações e Imparidades Acumuladas	Quantia Escriturada	Quantia Bruta	Depreciações e Imparidades Acumuladas	Quantia Escriturada
Terrenos e Recursos Naturais	0,00	0,00	0,00	0,00	0,00	0,00
Edifícios e outras Construções	0,00	0,00	0,00	55 410,30	1 108,21	54 302,09
Equipamento Básico	29 275,88	13 251,83	16 024,05	29 275,88	15 656,95	13 618,93
Equipamento Transporte	80 541,17	54 995,59	25 545,58	80 541,17	67 768,38	12 772,79
Equipamento Administrativo	0,00	0,00	0,00	0,00	0,00	0,00
Outros Ativos Fixos tangíveis	4 379,70	547,46	3 832,24	4 379,70	1 094,92	3 284,78
Investimentos em Curso	0,00	0,00	0,00	0,00	0,00	0,00
Total	114 196,75	68 794,88	45 401,87	169 607,05	85 628,46	83 978,59

DEMONSTRAÇÕES FINANCEIRAS 2022



ESNL

5.3. Reconciliação da quantia escriturada no início e fim do período que mostre separadamente as adições, as alienações, os abates e as depreciações;

	Unidade Monetária (Euro)								
	Quantia escriturada inicial	Adições	Revalorizações	Alienações	Amortizações	Perdas por Imparidade	Reversões	Transferências	Quantia escriturada final
Terrenos e Recursos Naturais	0,00	55 410,30	0,00	0,00	1 108,21	0,00	0,00	0,00	54 302,09
Edifícios e outras Construções	0,00	0,00	0,00	0,00	0,00	0,00	0,00	0,00	0,00
Equipamento Básico	16 024,05	0,00	0,00	0,00	2 405,12	0,00	0,00	0,00	13 618,93
Equipamento Transporte	25 545,58	0,00	0,00	0,00	12 772,79	0,00	0,00	0,00	12 772,79
Equipamento Administrativo	0,00	0,00	0,00	0,00	0,00	0,00	0,00	0,00	0,00
Outros Ativos Fixos Tangíveis	3 832,24	0,00	0,00	0,00	547,46	0,00	0,00	0,00	3 284,78
Investimentos em Curso	0,00	0,00	0,00	0,00	0,00	0,00	0,00	0,00	0,00
Total	45 401,87	55 410,30	0,00	0,00	16 833,58	0,00	0,00	0,00	83 978,59

6. Outros Activos Financeiros:

Movimentos ocorridos em durante os períodos findos em 31 de dezembro de 2022 e de 2021:

	Unidade Monetária (Euro)			
	Quantia escriturada inicial	Adições	Diminuições	Quantia escriturada final
Fundo de Compensação do Trabalho	2 878,59	765,96	59,10	3 585,45
Total	2 878,59	765,96	59,10	3 585,45

7. Inventários:

7.1. Políticas contabilísticas adotadas na mensuração dos inventários e fórmula de custeio usada;

Os inventários são valorizados ao menor entre o seu gasto de aquisição e o seu valor realizável líquido. O gasto dos inventários inclui todos os gastos de compra, gastos de conversão e outros gastos incorridos para colocar os inventários no seu local e na sua condição atual. O valor realizável líquido corresponde ao preço de venda estimado no decurso normal da atividade deduzido dos respetivos custos de venda. As saídas de armazém (consumos) são valorizadas ao FIFO como método de custeio.

7.2. Quantia total escriturada de inventários e quantia escriturada em classificações apropriadas:

	Unidade Monetária (Euro)	
	31/12/2022	31/12/2021
Mercadorias	57 874,38	74 490,12
Total	57 874,38	74 490,12

DEMONSTRAÇÕES FINANCEIRAS 2022

ESNL

7.3. Quantia total escriturada CMVMC e quantia escriturada em classificações apropriadas:

	Unidade Monetária (Euro)	
	31/12/2022	31/12/2021
Existências Iniciais	74 490,12	47 583,33
Compras/Doações	1 028 628,62	1 196 590,88
Existências Finais	57 874,38	74 490,12
CMVMC	1 045 244,36	1 169 684,09

8. Rédito:

8.1. Políticas contabilísticas adotadas para o reconhecimento do rédito incluindo os métodos adotados para determinar a fase de acabamento de transações que envolvam a prestação de serviços;

O rédito encontra-se mensurado pelo justo valor da retribuição recebida ou a receber, tendo em consideração a quantia de quaisquer descontos comerciais e de quantidade concedidos pela sociedade. O rédito compreende os montantes recebidos através de doação e subsídios concedidos.

8.2. Quantia de cada categoria significativa de rédito reconhecida durante o período:

	Unidade Monetária (Euro)
	Quantia
Multas	1 300,00
Donativos em Dinheiro	14 270,20
Donativos em Espécie	1 029 797,37
Donativos Anónimos	4 315,00
Quotas	285,00
Donativos JB Memorial Trust	93 950,20
Consignação IRS	2 285,08
Reembolso IVA de Bens Alimentares	1 150,00
Subsídios	263 208,26
Total	1 410 561,11

9. Imposto sobre o rendimento:

9.1. Divulgação separada dos principais componentes de gasto (rendimento) de impostos;

A Associação encontra-se isenta do Imposto sobre o Rendimento das Pessoas Coletivas (IRC), ao abrigo do artigo 9º do CIRC, ficando isento também do registo de Impostos Diferidos.

10. Instrumentos Financeiros:

10.1. Quantias de aumentos dos Fundos Patrimoniais realizados no período e a dedução efetuada como custos de emissão.

O resultado líquido apurado referente ao exercício de 2022, conforme a Assembleia Geral efetuada em 2023, foi transferido para a conta de resultados transitados.

No final do exercício, a Associação apurou um Resultado Líquido positivo no montante 124.616,43€.

11. Benefícios dos Empregados:

11.1. Número médio de pessoas ao serviço da empresa, no período;

A Associação não empregou colaboradores ao longo do exercício de 2022, e continuou beneficiando do apoio de voluntários. O número médio de colaboradores ao longo do ano foi de 9.

11.2. Informação sobre as remunerações dos órgãos diretivos.

Os Órgãos de Direcção não auferem qualquer remuneração, executando as suas tarefas através de voluntariado.

Membros dos Órgãos Sociais	
Direcção	
Presidente	Maria Fátima Sousa Aveiro Freitas
Vice-Presidente	Lúcio Miguel Pinto Correia Moniz
Secretário	Hélder Isaque Gouveia Freitas
Tesoureiro	José Carlos Gamelas Sapateiro
Vogal	Virgílio Paulo Vasconcelos Spínola
Suplente	Maria de Fátima Rodrigues Alves
Suplente	Luís Diogo Sousa Gomes
Suplente	Sílvia Margarida Figueiredo Neves de Carvalho
Assembleia Geral	
Presidente	José Francisco Gomes Carneiro
Vice-Presidente	Sandra Isabel Santos Cruz Ladeira
Secretário	Carla Filipa da Silva Candeias
Conselho Fiscal	
Presidente	Maria Luisa Correia Orfão
Secretário	Rui Miguel Gomes Coelho
Relator	Carlos Lisboa Nunes

DEMONSTRAÇÕES FINANCEIRAS 2022

ESNL

12. Outras informações

12.1. Decomposição das rubricas de Estado e Outros Entes Públicos

	31.12.2022		31.12.2021	
	Saldo devedor	Saldo credor	Saldo devedor	Saldo credor
IVA	5 491,11	0,00	0,00	0,00
IRS Dependente	0,00	519,00	0,00	799,00
IRS Independente	0,00	3,45	0,00	0,00
Fundo de Compensação	0,00	68,99	0,00	66,33
Segurança Social	0,00	2 857,81	0,00	3 116,95
Total	5 491,11	3 449,25	0,00	3 982,28

12.2. Decomposição das rubricas de Acréscimos e outras contas a receber e a pagar.

	31.12.2022		31.12.2021	
	Saldo devedor	Saldo credor	Saldo devedor	Saldo credor
Instituições Solidariedade	0,00	3 489,99	0,00	0,00
Fornecedores de Investimento	0,00	0,00	0,00	0,00
Adiantamentos ao Pessoal	0,00	0,00	0,00	0,00
Outras Dívidas de/a Terceiros	0,00	0,00	0,00	0,00
Federação Portuguesa de Bancos Alim.contra a Fome	0,00	0,00	0,00	0,00
Remunerações a Liquidar	0,00	16 773,52	0,00	17 099,50
Acréscimos	0,00	644,91	0,00	226,48
- Água	0,00	0,00	0,00	0,00
- Electricidade	0,00	519,43	0,00	75,52
- Comunicações	0,00	125,48	0,00	150,96
- Outros Acréscimos	0,00	0,00	0,00	0,00
Total	0,00	20 908,42	0,00	17 325,98

12.3. Decomposição da rubrica de diferimentos – A Mão Solidária recebeu um subsídio do Instituto da Segurança social no valor de 54.000€ à data de 31 de dezembro de 2019, para a compra de uma viatura. Sendo que a aquisição do bem foi realizado em 2020, foi dado início à imputação do valor do subsídio para conta de rendimento. O mesmo será diferido em 4 anos tal como a depreciação do bem.

	Unidade Monetária (Euro)	
	31.12.2022	31.12.2021
Gastos a reconhecer	0,00	0,00
Seguros	0,00	0,00
Limpeza, Higiene e Conforto	0,00	0,00
Rendimentos a reconhecer	13 481,43	27 000,00
Serviços Faturados	0,00	0,00
Subsídios da Segurança Social	13 481,43	27 000,00
Donativo JBF Memorial Trust	0,00	0,00

DEMONSTRAÇÕES FINANCEIRAS 2022

ESNL

12.4. Decomposição dos gastos com Fornecimentos e Serviços Externos (FSE)

Unidade Monetária (Euro)

Descrição	31.12.2022	31.12.2021
Subcontratos		
Serviços Especializados	9 007,57	7 342,67
Trabalhos Especializados	6 218,04	3 256,16
Publicidade e Propaganda	0,00	0,00
Vigilância e Segurança	590,76	588,32
Honorários	0,00	188,66
Comissões	0,00	0,00
Conservação e Reparação	2 097,77	3 225,53
Despesas Bancárias	101,00	84,00
Materiais	8 045,75	2 289,80
Ferramentas e Utensílios de Desgaste Rápido	6 546,72	1 969,34
Livros e Documentação Técnica	0,00	0,00
Material de Escritório	1 499,03	284,46
Artigos para Oferta	0,00	36,00
Outros	0,00	0,00
Energia e Flúidos	9 243,02	5 918,00
Eletricidade	3 854,73	2 002,69
Combustíveis	5 388,29	3 915,31
Água	0,00	0,00
Outros	0,00	0,00
Deslocações, estadas e transportes	6 027,26	17 953,62
Deslocações e estadas	1 080,09	1 056,30
Transporte de Pessoal	0,00	0,00
Transporte de Mercadorias	4 947,17	16 897,32
Ajudas de Custo para deslocação de Voluntários	0,00	0,00
Serviços Diversos	62 642,66	53 384,97
Rendas e Alugueres	48 189,20	48 000,00
Comunicação	1 848,29	1 827,96
Seguros	0,00	0,00
Royalties	0,00	0,00
Contencioso e Notariado	64,00	64,00
Despesas de Representação	3 366,23	72,24
Limpeza, higiene e conforto	1 861,65	1 520,57
Outros Fornecimentos	7 313,29	1 900,20
Pneus e câmaras de ar	0,00	0,00
Parqueamento	0,00	0,00
Despesas com Voluntários	0,00	0,00
Serviços Específicos da Atividade - Mercadorias	7 313,29	1 900,20
Total	94 966,26	86 889,06

DEMONSTRAÇÕES FINANCEIRAS 2022

ESNL

12.5. Decomposição dos gastos com o Pessoal

Descrição	Unidade Monetária (Euro)	
	31.12.2022	31.12.2021
Remunerações dos órgãos Sociais	0,00	0,00
Das quais: Participações nos Lucros	0,00	0,00
Remunerações do pessoal	108 574,04	109 326,83
Das quais: Participações nos Lucros	0,00	0,00
Benefícios pós-emprego	0,00	0,00
Prémios para pensões	0,00	0,00
Outros Benefícios	0,00	0,00
Dos quais: planos de contribuição definidas - órgãos sociais	0,00	0,00
Dos quais: planos de contribuição definidas - outros	0,00	0,00
Indemnizações	0,00	0,00
Encargos sobre as remunerações	22 632,10	22 943,95
Seguros Acidentes no trabalho e doenças profissionais	0,00	0,00
Gastos de ação social	0,00	0,00
Outros gastos com pessoal	360,86	140,31
Confraternizações - Voluntários	0,00	0,00
Inscrições Economia Social	0,00	0,00
Compensação por Cessão de Trabalho	0,00	0,00
Fardamentos	265,86	50,31
Form. Prof./ Cursos Mercado Nacional	60,00	90,00
Total	131 567,00	132 411,09



DEMONSTRAÇÕES FINANCEIRAS 2022

ESNL

12.6. Decomposição de outros rendimentos e gastos

Descrição	Unidade Monetária (Euro)	
	31.12.2022	31.12.2021
Outros gastos e perdas		
Impostos	0,00	0,00
Impostos Diretos	0,00	0,00
Impostos Indiretos	94,80	0,00
Taxa	0,00	0,00
Descontos de pronto pagamento concedidos	0,00	0,00
Dívidas incobráveis	0,00	0,00
Perdas em inventários	0,00	0,00
Gastos e perdas em subsidiárias, associadas e empreendimentos conjuntos	0,00	0,00
Gastos e perdas nos restantes investimentos financeiros	0,00	0,00
Gastos e perdas em investimentos não financeiros	0,00	0,00
Outros	471,12	2 820,49
Correções relativas a períodos anteriores	451,62	213,60
Donativos	0,00	0,00
Quotizações	0,00	200,00
Ofertas e amostras de inventários	0,00	0,00
Insuficiência de estimativa para impostos	0,00	0,00
Perdas em instrumentos financeiros	0,00	0,00
Outros não especificados	19,50	2 406,89
Total	565,92	2 820,49
Outros rendimentos e ganhos		
Rendimentos Suplementares		
Serviços Sociais	0,00	0,00
Aluguer de equipamento	0,00	0,00
Estudos, projetos e assistência tecnológica	0,00	0,00
Royalties	0,00	0,00
Desempenho de cargos sociais noutras empresas	0,00	0,00
Outros rendimentos suplmentares	0,00	0,00
Descontos de pronto pagamento obtidos	0,00	0,00
Recuperação de dívidas a receber	0,00	0,00
Ganhos em inventários	0,00	0,00
Rendimentos e ganhos em subsidiárias, associadas e empreendimentos conjuntos	0,00	0,00
Rendimentos e ganhos nos restantes ativos financeiros	0,00	0,00
Rendimentos e ganhos em investimentos não financeiros	0,00	0,00
Outros rendimentos e ganhos	310,00	1 426,02
Correções relativas a períodos anteriores	0,00	2,86
Outros não especificados	310,00	1 423,16
Total	310,00	1 426,02


13. Subsídios do Estado e outros entes públicos

A Instituição recebeu ao longo do ano de 2022 subsídios do Instituto da Segurança Social no valor de 230.320,09€ de modo a fazer face às despesas correntes da Instituição, desde a regularização do passivo, conservação e manutenção de equipamentos, reposição de stocks/bens necessários ao funcionamento e objecto da instituição, entre outros. No quadro abaixo estão representadas as várias rúbricas de custos e respetivos valores que foram efetuados ao longo do ano para a utilização do presente apoio.

Descrição	Unidade Monetária (Euro)	
	31.12.2022	31.12.2021
Subsídios do Estado e outros		
Subsídios do Instituto da Segurança Social	230 320,09 €	213 133,06 €
Descrição	31.12.2022	31.12.2021
Utilização do Subsídio		
Fornecimentos e Serviços Externos	77 545,59 €	77 002,51 €
Gastos com o pessoal	131 303,06 €	132 360,78 €
Gastos de Depreciação e Amortização	16 833,59 €	15 961,71 €
Outros Gastos e Perdas	512,98 €	505,23 €
Total	226 195,22 €	225 830,23 €

Funchal, 15 de março de 2023

Contabilista Certificado
Nº 58202



A Direção



